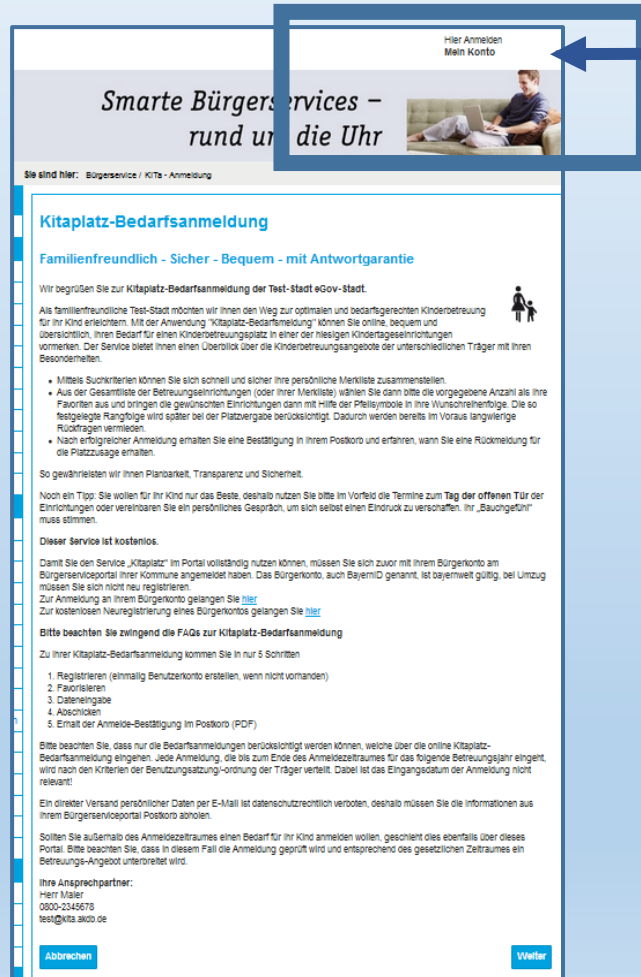


Anleitung Kitaplatz- Bedarfsanmeldung

Handbuch für den Fachdienst im Bürgerservice-Portal

Anmeldung im Bürgerservice-Portal



Smarte Bürgerservices – rund um die Uhr

Sie sind hier: Bürgerservice / KITA - Anmeldung

Kitaplatz-Bedarfsanmeldung

Familienfreundlich - Sicher - Bequem - mit Antwortgarantie

Wir begrüßen Sie zur Kitaplatz-Bedarfsanmeldung der Test-stadt eGov-Stadt.

Als familienfreundliche Test-Stadt möchten wir Ihnen den Weg zur optimalen und bedarfsgerechten Kinderbetreuung für Ihr Kind erleichtern. Mit der Anwendung "Kitaplatz-Bedarfsanmeldung" können Sie online, bequem und übersichtlich, Ihren Bedarf für einen Kinderbetreuungsplatz in einer der hiesigen Kindertageseinrichtungen vorbringen. Der Service bietet Ihnen einen Überblick über die Kinderbetreuungsangebote der unterschiedlichen Träger mit Ihren Besonderheiten.

- Mittels Suchkriterien können Sie sich schnell und sicher Ihre persönliche Merkliste zusammenstellen.
- Aus der Gesamtliste der Betreuungseinrichtungen (oder Ihrer Merkliste) wählen Sie dann bitte die vorgegebene Anzahl als Ihre Favoriten aus und bringen die gewünschten Einrichtungen dann mit Hilfe der Pfeiltaste in Ihre Wunschreihenfolge. Die so festgelegte Rangfolge wird später bei der Platzvergabe berücksichtigt. Dadurch werden bereits im Voraus langwierige Rückfragen vermieden.
- Nach erfolgreicher Anmeldung erhalten Sie eine Bestätigung in Ihrem Postkorb und erfahren, wann Sie eine Rückmeldung für die Platzzusage erhalten.

So gewährleisten wir Ihnen Planbarkeit, Transparenz und Sicherheit.

Noch ein Tipp: Sie wollen für Ihr Kind nur das Beste, deshalb nutzen Sie bitte im Vorfeld die Termine zum **Tag der offenen Tür** der Einrichtungen oder vereinbaren Sie ein persönliches Gespräch, um sich selbst einen Eindruck zu verschaffen. Ihr „Bauongefühl“ muss stimmen.

Dieser Service ist kostenlos.

Damit Sie den Service „Kitaplatz“ im Portal vollständig nutzen können, müssen Sie sich zuvor mit Ihrem Bürgerkonto am Bürgerserviceportal Ihrer Kommune angemeldet haben. Das Bürgerkonto, auch BayernID genannt, ist bayernweit gültig, bei Umzug müssen Sie sich nicht neu registrieren.

Zur Anmeldung an Ihrem Bürgerkonto gelangen Sie [hier](#).

Zur kostenlosen Neuregistrierung eines Bürgerkontos gelangen Sie [hier](#).

Bitte beachten Sie zwingend die FAQs zur Kitaplatz-Bedarfsanmeldung

Zu Ihrer Kitaplatz-Bedarfsanmeldung kommen Sie in nur 5 Schritten

1. Registrieren (einmalig Benutzerkonto erstellen, wenn nicht vorhanden)
2. Favorisieren
3. Dateneingabe
4. Abschicken
5. Erhalt der Anmelde-Bestätigung im Postkorb (PDF)

Bitte beachten Sie, dass nur die Bedarfsanmeldungen berücksichtigt werden können, welche über die online Kitaplatz-Bedarfsanmeldung eingehen. Jede Anmeldung, die bis zum Ende des Anmeldezeitraumes für das folgende Betreuungsjahr eingeht, wird nach den Kriterien der Benutzungssatzung-Vordnung der Träger verteilt. Dabei ist das Eingangsdatum der Anmeldung nicht relevant.

Ein direkter Versand persönlicher Daten per E-Mail ist datenschutzrechtlich verboten, deshalb müssen Sie die Informationen aus Ihrem Bürgerserviceportal Postkorb abholen.

Sollten Sie außerhalb des Anmeldezeitraumes einen Bedarf für Ihr Kind anmelden wollen, geschieht dies ebenfalls über dieses Portal. Bitte beachten Sie, dass in diesem Fall die Anmeldung geprüft wird und entsprechend des gesetzlichen Zeitraumes ein Betreuungs-Angebot unterbreitet wird.

Ihre Ansprechpartner:
Herr Maier
0000-2345678
test@kita.akdo.de

[Abbrechen](#) [Weiter](#)

Melden Sie sich oben am rechten Bildschirmrand am Benutzer-Konto an.

Sollten Sie noch kein Bürgerkonto haben, können Sie sich dort kostenlos registrieren.

Sie benötigen einen **Benutzernamen** und ein **Kennwort**.

Noch kein KONTO? - siehe Anleitung Bürgerkonto

Erst nach erfolgreicher Bestätigung, können Sie den Fachdienst Kitaplatz **VOLLSTÄNDIG** nutzen!

Anschließend können Sie am unteren rechten Bildschirm-Rand zum nächsten Schritt klicken.

Kitaplatz

Smarte Bürgerservices – rund um die Uhr

Sie sind hier: Bürgerservice / KiTa - Anmeldung

Kitaplatz-Bedarfsanmeldung

Familienfreundlich - Sicher - Bequem - mit Antwortgarantie

Wir begrüßen Sie zur Kitaplatz-Bedarfsanmeldung der Test-Stadt eGov-Stadt.

Als familienfreundliche Test-Stadt möchten wir Ihnen den Weg zur optimalen und bedarfsgerechten Kinderbetreuung für Ihr Kind erleichtern. Mit der Anwendung "Kitaplatz-Bedarfsanmeldung" können Sie online, bequem und übersichtlich, Ihren Bedarf für einen Kinderbetreuungsplatz in einer der hiesigen Kindertageseinrichtungen vorbringen. Der Service bietet Ihnen einen Überblick über die Kinderbetreuungsangebote der unterschiedlichen Träger mit Ihren Besonderheiten.

- Mittels Suchkriterien können Sie sich schnell und sicher Ihre persönliche Merkliste zusammenstellen.
- Aus der Gesamtliste der Betreuungseinrichtungen (oder Ihrer Merkliste) wählen Sie dann bitte die vorgegebene Anzahl als Ihre Favoriten aus und bringen die gewünschten Einrichtungen dann mit Hilfe der Pfeiltaste in Ihre Wunschreihenfolge. Die so festgelegte Rangfolge wird später bei der Platzvergabe berücksichtigt. Dadurch werden bereits im Voraus langwierige Rückfragen vermieden.
- Nach erfolgreicher Anmeldung erhalten Sie eine Bestätigung in Ihrem Postkorb und erfahren, wann Sie eine Rückmeldung für die Platzzusage erhalten.

So gewährleisten wir Ihnen Planbarkeit, Transparenz und Sicherheit.

Noch ein Tipp: Sie wollen für Ihr Kind nur das Beste, deshalb nutzen Sie bitte im Vorfeld die Termine zum **Tag der offenen Tür** der Einrichtungen oder vereinbaren Sie ein persönliches Gespräch, um sich selbst einen Eindruck zu verschaffen. Ihr „Bauongefühl“ muss stimmen.

Dieser Service ist kostenlos.

Damit Sie den Service „Kitaplatz“ im Portal vollständig nutzen können, müssen Sie sich zuvor mit Ihrem Bürgerkonto am Bürgerserviceportal Ihrer Kommune angemeldet haben. Das Bürgerkonto, auch BayernID genannt, ist bayernweit gültig, bei Umzug müssen Sie sich nicht neu registrieren.

Zur Anmeldung an Ihrem Bürgerkonto gelangen Sie [hier](#).

Zur kostenlosen Neuregistrierung eines Bürgerkontos gelangen Sie [hier](#).

Bitte beachten Sie zwingend die FAQs zur Kitaplatz-Bedarfsanmeldung

Zu Ihrer Kitaplatz-Bedarfsanmeldung kommen Sie in nur 5 Schritten

1. Registrieren (einmalig Benutzerkonto erstellen, wenn nicht vorhanden)
2. Favorisieren
3. Dateneingabe
4. Abschicken
5. Erhalt der Anmelde-Bestätigung im Postkorb (PDF)

Bitte beachten Sie, dass nur die Bedarfsanmeldungen berücksichtigt werden können, welche über die online Kitaplatz-Bedarfsanmeldung eingehen. Jede Anmeldung, die bis zum Ende des Anmeldezeitraumes für das folgende Betreuungsjahr eingeht, wird nach den Kriterien der Benutzungssatzung-Vordnung der Träger verteilt. Dabei ist das Eingangsdatum der Anmeldung nicht relevant!

Ein direkter Versand persönlicher Daten per E-Mail ist datenschutzrechtlich verboten, deshalb müssen Sie die Informationen aus Ihrem Bürgerserviceportal Postkorb abholen.

Sollten Sie außerhalb des Anmeldezeitraumes einen Bedarf für Ihr Kind anmelden wollen, geschieht dies ebenfalls über dieses Portal. Bitte beachten Sie, dass in diesem Fall die Anmeldung geprüft wird und entsprechend des gesetzlichen Zeitraumes ein Betreuungs-Angebot unterbreitet wird.

Ihre Ansprechpartner:

Herr Maier
0000-2345678
test@kita.akto.de

Abbrechen Weiter

Nach Erfolgreicher Registrierung

Melden Sie sich oben am rechten Bildschirmrand am Benutzer-Konto an. Wählen Sie anschließend „KITAPLATZ“

Anschließend können Sie am unteren rechten Bildschirm-Rand zum nächsten Schritt klicken.

Datenschutzerklärung



BÜRGER SERVICE PORTAL bequem, zeitsparend & sicher

Smarte Bürgerservices – rund um die Uhr

Sie sind hier: Bürgerservice / KiTa - Anmeldung

Bürgerservice

- Fake Login

EGOV

- Bescheid-Widerspruch
- eSEPA-Mandat
- Ferienprogramm Webshop
- Formulardienst (CMS)
- Formulardienst BOL
- Kontaktformular
- Selbstauskunft
- SEPA-Mandat (pdf)
- Sicherer Dialog
- Terminvereinbarung
- Veränderungsmitteilung

ÖSIS/EWO

Datenschutzerklärung

Zur weiteren Bearbeitung werden personenbezogene Daten von Ihnen benötigt wie zum Beispiel Ihr Name, Ihre Anschrift und Angaben zu der von Ihnen gewünschten Leistung. Sofern Sie im Portal angemeldet sind, werden in Ihrem Konto gespeicherte Daten automatisch übernommen.

Dem Schutz Ihrer personenbezogenen Daten messen wir sehr hohe Bedeutung zu. Wir haben daher alle erforderlichen technischen und organisatorischen Maßnahmen getroffen, um ein sicheres Datenschutzniveau zu schaffen. Wir halten uns dabei strikt an die Bestimmungen der Datenschutzgesetze und der sonstigen datenschutzrechtlichen Vorschriften.

Wir erheben und verarbeiten nur die Daten, die zur Bearbeitung des Antrags erforderlich sind. Die Daten werden ausschließlich über sichere Kommunikationswege an die zuständige Behörde übermittelt. Eine Verwendung Ihrer Daten außerhalb der gewünschten Bearbeitung oder eine Weitergabe Ihrer Daten an unbeteiligte Dritte erfolgt nicht. Im Falle kostenpflichtiger Dienstleistungen werden Ihre Zahlungsdaten für die Abwicklung der Zahlung an den Zahlungsprovider Ihrer Behörde weitergeleitet.

[Informationen zur Erhebung von personenbezogenen Daten \(Art. 13 DSGVO\)](#)

☒ Ich bin einverstanden

Zurück Weiter

Nach Anmeldung mit dem Bürgerkonto „Kitaplatz“ auswählen.

Die Datenschutzerklärung können Sie durch Anklicken einsehen.

Willigen Sie der Datenschutzerklärung ein. Klicken Sie auf das Auswahl-Feld und im Anschluss auf „Weiter“.

! Bitte benutzen Sie innerhalb der Kitaplatz-Bedarfsanmeldung immer die Schaltflächen „zurück“ und „weiter“, **nicht** die Funktionen Ihres Internetbrowsers („Seite vor“/ „Seite zurück“), da es sonst je nach Internetbrowserversion zu Fehlern kommen könnte und der Prozess „Kitaplatz“ neu gestartet werden muss.

FAQ – Fragen zur Bedarfsanmeldung

Smarte Bürgerservices – rund um die Uhr

Sie sind hier: Bürgerservice / KiTa - Anmeldung

Allgemeine Fragen und Antworten (FAQ)

Bitte lesen Sie die folgenden FAQs zur Vermeidung von Missverständnissen aufmerksam durch. *

Um Ihnen möglichst direkt zu helfen und Ihnen die Sorge rund die online Kitaplatz-Bedarfsanmeldung zu nehmen, haben wir Ihnen hier eine Übersicht mit den wichtigsten Fragen und Antworten zusammengestellt.

* Die Inhalte der FAQ wurden mit größter Sorgfalt erstellt. Für die Richtigkeit, Vollständigkeit und Inhalt ist die jeweilige Kommune verantwortlich.

Registrieren

[Warum muss ich mich registrieren und meinen Bedarf anmelden?](#)

[Benutzername und Passwort](#)

Bedarfsanmeldung und Priorisierung

[Habe ich einen Anspruch auf eine Wunschkit?](#)

[Was muss ich bei der Bedarfsanmeldung für die Grundschulbetreuung beachten?](#)

[In wie vielen Betreuungseinrichtungen kann ich meinen Bedarf anmelden?](#)

Wann

Ab we

In

F

V

Is

Ich

V

Mein

mein

Ver

Info

Info

☐

Die gültigen FAQ's habe ich gelesen und verstanden. Bitte beachten Sie, dass nur die Bestätigung zu einer erfolgreichen Bedarfsanmeldung führt.

☐

Ich bestätige zur Kenntnis genommen zu haben, dass mir Benachrichtigungen über den Postkorb des Bürgerserviceportals und nicht per E-Mail zugestellt werden.

Damit ich per [E-Mail über Postkorb-Nachrichten](#) informiert werden kann, muss ich hierfür ausdrücklich bei meinem Bürgerkonto einwilligen.

Weiter

Für eine erfolgreiche Bedarfsanmeldung ist es notwendig, dass Sie über die Sachverhalte aufgeklärt werden.

Für den Inhalt ist die Kommune verantwortlich.

Bestätigen Sie, dass Sie die FAQs verstanden und gelesen haben.

Sie werden nochmals auf den Prozess über Benachrichtigungen über das Bürgerkonto-Postfach hingewiesen. Klicken Sie zur Bestätigung hierzu auf das Auswahlfeld.

Klicken Sie im nächsten Schritt auf „Weiter“

Standorte der Betreuungseinrichtungen

Standorte der Kinderbetreuungseinrichtungen in Ihrer Kommune

Einrichtungsarten ⓘ

- ☒ Hort
- ☒ Kinderkrippe (Kinder unter 3 Jahren)
- ☒ Tagespflege
- ☒ Integrationseinrichtung
- ☒ Kindergarten

Suchen

Info

Generell sind pädagogische Einrichtungen, welche nach dem BayKiBiG anerkannt sind, familienergänzende Institutionen, die einen Bildungsauftrag verfolgen und die Kinder nach ihren Entwicklungsständen entsprechend fördern und ihre Familien partnerschaftlich begleiten.

Krippe:
Frühkindliche Einrichtung für Kinder in den ersten drei Lebensjahren. Der gesetzliche Anspruch auf einen Krippenplatz beginnt mit dem vollendeten ersten Lebensjahr des Kindes.

Kindergarten:
Kindergärten gehören zum Elementarbereich und sind außerschulische Bildungseinrichtungen. Ihr Angebot gilt überwiegend für Kinder nach Abschluss des dritten Lebensjahres bis hin zur Einschulung.

Kindertagesstätte:
Überbegriff für eine Einrichtung, die Krippe und Kindergarten in einem Haus vereint hat.

Hort:
Pädagogische Tagesbetreuung für Schulkinder, die Bildungs- und Erziehungsziele verfolgt.

Integrationseinrichtung:
Pädagogische Kindertagesstätte, die zusätzlich Kinder mit erhöhtem Förderbedarf aufnimmt und dafür entsprechende Rahmenbedingungen aufweist.

Tagespflege:
Die Tagespflege bezieht sich auf die Bedürfnisse von flexiblen Betreuungszeiten außerhalb der pädagogischen Kernzeit sowie einer Buchungszeit unter 20 Std/Woche. Höchstens fünf gleichzeitig anwesende Kinder werden von einer Tagesmutter betreut; meist in den Wohnräumen der Tagesmutter.

Schließen

Karte Satellit

Gersthofen
Neusäß
OBERHAUS
KRIEGSHABER
Augsburg
Stadtbergen
PFERSEE
GÖGGINGEN
HAUNSTETTEN
UNIVERSITÄTSVIERTEL
HOCHFELD

Google
Kartendaten © 2020 GeoBasis-DE/BKG (©2009) Nutzungsbedingungen Fehler bei Google Maps melden

| Name | Adresse | ⓘ |
|--|---|---|
| <input type="checkbox"/> Die kleinen Strolche 15 | Dreifabrikastrasse 47 86150 Augsburg | ⓘ |
| <input type="checkbox"/> Die kleinen Strolche 2 | Dreifabrikastrasse 59 86150 Augsburg | ⓘ |

Sie können Sich die Standorte der Betreuungseinrichtungen anzeigen lassen.

Mit Klicken auf das „i“-Symbol, werden die Ihnen die Einrichtungsarten erklärt.

Somit können Sie die geeignete Betreuungs-Form für Ihr Kind finden.

Details der Betreuungseinrichtungen

| Name | Adresse |
|--|---|
| <input type="checkbox"/> Die kleinen Strolche 15 | Dreifabrikastrasse 47 86150 Augsburg |


Details

Die kleinen Strolche 2

Dreifabrikastrasse 59
86150 Augsburg

Kontakt
Ansprechpartner: Oliver
Telefon: 0821 50879303
FAX: 0821 50879039
EMail: oliver.schuele@h-d-gmbh.de
Homepage: <http://www.h-d-gmbh.de>

Träger
Name: Katholische Kirche Augsburg
Art des Trägers: KATH
Homepage: <http://www.w.augsburg.de>



Betreuungsangebot
Zwei Gruppen mit Kindern, eine mit Erwachsenen
Mittagsverpflegung wird von den Eltern gekocht

Betreuungszeiten

| | | |
|------------|-------|-------|
| Montag | 08:00 | 17:00 |
| Dienstag | 08:00 | 17:00 |
| Mittwoch | 08:00 | 17:00 |
| Donnerstag | 08:00 | 17:00 |
| Freitag | 08:00 | 17:00 |

Wir schauen dass Ihre Kinder den Ernst des Lebens schon frueh erkennen.
Durch unsere von Full Metal Jacket abgeschauten Erziehungsmethoden garantieren wir Ihnen dass sie an das Leben angepasste Kinder zurueckbekommen.
* Hart
* Formbar

[Zurück zur Suche](#) [Merkliste](#) [Einrichtung auf Merkliste setzen](#)

Sie können sich unter dem „i“-Symbol Informationen zu einer Einrichtung anzeigen lassen.

Wenn Sie dies Einrichtung sofort auswählen möchten, klicken Sie unter rechts auf „Einrichtung auf Merkliste setzen“

Um eine weitere Einrichtung auszuwählen, klicken Sie „Zurück zur Suche“.

Auswahl der Betreuungseinrichtungen

The screenshot shows a web interface for selecting care facilities. It consists of a list of facilities, a summary box, and a button to save the selection.

| Name | Adresse |
|---|---|
| <input type="checkbox"/> Die kleinen Strolche 15 | Dreifabrikastrasse 47 86150 Augsburg |
| <input checked="" type="checkbox"/> Die kleinen Strolche 2 | Dreifabrikastrasse 59 86150 Augsburg |
| <input checked="" type="checkbox"/> Die kleinen Strolche 32 | Dreifabrikastrasse 24 86150 Augsburg |
| <input type="checkbox"/> Die kleinen Strolche 35 | Dreifabrikastrasse 33 86150 Augsburg |
| <input type="checkbox"/> Die kleinen Strolche 36 | |
| <input checked="" type="checkbox"/> Die kleinen Strolche 4 | |
| <input type="checkbox"/> Die kleinen Strolche 43 | |

86150 Augsburg

Dreifabrikastrasse 31
86150 Augsburg

Auswahl in Merkliste speichern

Um die gewünschten Betreuungseinrichtungen auszuwählen, klicken Sie bitte auf das Auswahl-Feld.








Bitte beachten Sie die Vorgabe der Kommune, wieviele Einrichtungen ausgewählt werden müssen.

Zum nächsten Schritt klicken Sie auf „Auswahl in Merkliste speichern“

Wunschliste erstellen

Merkliste

Bitte absteigend sortieren

| Präferenz | Name | Adresse | Details | Löschen / Sortieren |
|-----------|-------------------------|---|--|---|
| 1. | Die kleinen Strolche 2 | Dreifabrikastrasse 59 86150 Augsburg | Tel.: 0821 50879303 oliver.schuele@h-d-qmbh.de http://www.h-d-qmbh.de |    |
| 2. | Die kleinen Strolche 32 | Dreifabrikastrasse 24 86150 Augsburg | Tel.: 0821 50879303 oliver.schuele@h-d-qmbh.de http://www.h-d-qmbh.de |     |
| 3. | Die kleinen Strolche 4 | Dreifabrikastrasse 25 86150 Augsburg | Tel.: 0821 50879303 oliver.schuele@h-d-qmbh.de http://www.h-d-qmbh.de |    |

Ihre Merkliste können Sie nun nutzen, um Ihr Kind bei diesen Einrichtungen anzumelden. Es werden die ersten 3 Einträge der Merkliste übernommen.

[Zurück zur Suche](#) [Zur Bedarfsanmeldung](#) [Merkliste herunterladen](#)

Priorisieren Sie anhand der Pfeile die Betreuungseinrichtungen.

- | | | |
|----|---|-----------------------------------|
| 1. | = | 1. Wunsch |
| 2. | = | 2. Wunsch |
| x | = | Löschen der Betreuungseinrichtung |

Bitte beachten Sie die Vorgabe der Kommune, wie viele Einrichtungen ausgewählt werden müssen.

Achtung: Wenn Sie nicht die Mindestanzahl ausgewählt haben, können Sie den nächsten Schritt nicht ausführen!

Zum nächsten Schritt klicken Sie auf „Zur Bedarfsanmeldung“.

Sie können sich die „Merkliste“ auch herunterladen.

Zeitraum Bedarfsanmeldung

Sie sind hier: Bürgerservice / KiTa - Anmeldung

Informationen zur Anmeldung

Sie haben nun die Möglichkeit, eine Anmeldung mit den ausgewählten Kinderbetreuungseinrichtungen durchzuführen. Der reguläre Anmeldezeitraum für das kommende Kindergartenjahr von 01.09.2019 bis 31.08.2020 ist vom 23.07.2018 bis 23.07.2019. Sie können wählen, ob Sie Ihr Kind für dieses Kindergartenjahr anmelden möchten oder ob Sie zeitnah einen Kinderbetreuungsplatz möchten.

Ich möchte mein Kind nachträglich für das kommende Kindergartenjahr von 01.09.2019 bis 31.08.2020 anmelden. Ihre Anmeldung wird im System entgegen genommen. Sie wird im System aber entsprechend gekennzeichnet und bei der Vergabe der Plätze nachrangig berücksichtigt.

Ich möchte mein Kind zeitnah für einen Kinderbetreuungsplatz anmelden.

Für das kommende Betreuungsjahr

Nächstmöglich

Zurück zur Suche

Je nach Ihrem Betreuungsbedarf können Sie den Bedarf anmelden.

Die Kommune bestimmt den Zeitraum für ein kommendes Betreuungsjahr.

Für UNTERJÄHRIGE Anmeldungen klicken Sie auf „Nächstmöglich“.

Hiermit ist das bestehende Betreuungsjahr gemeint.

Befinden Sie sich außerhalb des definierten Zeitraumes können Sie sich NUR unterjährig anmelden.

Sie können anschließend nochmals Ihre Wünsche überprüfen. Wählen Sie anschließend „Weiter“

Einrichtungen | Anmelde | Kind | Betreuung | Geschwister | Weitere Daten

Abschluss

Ausgewählte Einrichtungen für die Bedarfsanmeldung

Ausgewählte Einrichtungen für die Bedarfsanmeldung


| Präferenz | Name | Adresse | Details | Sortieren |
|-----------|-------------------------|---|---|-----------|
| 1. | Die kleinen Strolche 2 | Dreifabrikastrasse 59 86150 Augsburg | Tel.: 0821 50879303 oliver.schulze@h-d-smbh.de http://www.h-d-smbh.de | ✗ ↓ |
| 2. | Die kleinen Strolche 32 | Dreifabrikastrasse 24 86150 Augsburg | Tel.: 0821 50879303 oliver.schulze@h-d-smbh.de http://www.h-d-smbh.de | ✗ ↑ ↓ |
| 3. | Die kleinen Strolche 4 | Dreifabrikastrasse 25 86150 Augsburg | Tel.: 0821 50879303 oliver.schulze@h-d-smbh.de http://www.h-d-smbh.de | ✗ ↑ |

Zurück zur Suche

Weiter


Daten Personensorgeberechtigte.

Daten der Eltern bzw. Erziehungsberechtigten [FAQ](#)

Bezug zum Kind * 

Vorname *

Familienname *

Geburtsdatum (TT.MM.JJJJ) * 

Familienstand *

Hauptwohnschrift

Straße, Hausnummer *

Postleitzahl, Ort *

Ortsteil

Neuer Hauptsitz ☐

Telefon (privat) *

Telefon (Handy)

Telefon (Arbeit)

E-Mail *

Staatsangehörigkeit

Herkunftsland

Konfession

Berufstätig ☐

Alleinerziehend ☐

Allein sorgeberechtigt [1] ☐

Negativbescheid liegt vor [1] ☐

Geben Sie nun Ihre Daten ein. Anhand der Auswahl-Pfeile können Sie entsprechende Angaben auswählen.

Bitte beachten Sie, dass Sie nur im Falle eines alleinigen Sorgerechts berechtigt sind, nur eine Bezugsperson anzugeben! Hierzu ist ein Nachweis zwingend erforderlich.
(Personensorgeberechtigte = Mutter, Vater, Elternteile, Vormund...)


Zur Angabe einer weiteren Bezugsperson klicken Sie auf „Neue Person“ und geben entsprechend die Daten ein.

Dateneingabe des Kindes

Daten des Kindes FAQ

Vorname *

Familienname *

Geburtsdatum (TT.MM.JJJJ) * 

Geburtsort

Geschlecht *

Wohnhaft bei * [2]

Staatsangehörigkeit

Sprache

Konfession

Integrationsbedarf

☐ Eingliederungshilfe wegen körperlicher/geistiger Behinderung

☐ Eingliederungshilfe nach SGB VIII (KJHG)

☐ Eingliederungshilfe wegen seelischer Behinderung

Anmerkungen / eigene Mitteilung

Bisherige Einrichtung

Impfberatung durchgeführt [1] ☐

Vorsorgeuntersuchung durchgeführt [1] ☐

Schulkind ☐

[1]Es wird darauf hingewiesen, dass es zum gesetzlichen Schutzauftrag des Trägers der Kindertageseinrichtung bzw. des betreuenden Fachpersonals zählt, sich bereits zu Beginn des Besuches der Einrichtung Kenntnis über den Entwicklungsstand des Kindes zu verschaffen und darauf hinwirken, dass die notwendigen Früherkennungsuntersuchungen sowie Impfberatungen durchgeführt werden. Deshalb sind Träger bzw. beauftragtes Fachpersonal verpflichtet, sich bei Aufnahme des Kindes über die Teilnahme der Vorsorgeuntersuchung nachweisen zu lassen.

[2]Ist das Kind bei mehreren der angegebenen Personen wohnhaft, so genügt die Auswahl einer der Personen.

[*]Pflichtfeld

Geben Sie nun die erforderlichen Daten Ihres Kindes an.

Anhand des Kalenders können Sie das Geburtsdatum des Kindes eingeben.

Sie können an dieser Stelle Anmerkungen zur ihrer Anmeldung eingeben.

Wenn Ihr Kind die Einrichtung wechseln soll, geben Sie hier die bereits besuchte Einrichtung an.

Bei Schulkindern können Angaben zur Klasse/Schule gemacht werden. Klicken Sie im Anschluss auf „Weiter“.

Betreuungszeit-Angabe

Einrichtungen Anmelder Kind **Betreuung** Geschwister Weitere Daten

Abschluss

Benötigte Betreuungszeiten

Gewünschtes Aufnahme datum (TT.MM.JJJJ) 01.09.2019

Montag von 08:00 bis 17:00

Dienstag von 08:00 bis 17:00

Mittwoch von 08:00 bis 17:00

Donnerstag von 08:00 bis 17:00

Freitag von 08:00 bis 17:00

Einrichtungsart --bitte wählen--

Bitte beachten Sie, dass bei gewünschter Aufnahme in einer vorschulischen Einrichtung die pädagogische Kernzeit gebucht werden muss. [*]Pflichtfeld

Zurück Weiter

Geben Sie an, zu welchem Zeitpunkt und zu welchen Betreuungszeiten ihr Kind einen Bedarfs an Betreuung hat.

Bitte beachten Sie, dass je nach Betreuungsform Kernzeiten einzuhalten sind. Beachten Sie hierzu die EINRICHTUNGSART (i)

Wählen Sie die Betreuungsform an dieser Stelle aus.

Klicken Sie im Anschluss auf „Weiter“.

Geschwisterkind-Angabe

The screenshot shows a web form titled 'Geschwisterkinder'. At the top right, there is a 'FAQ' link and a red 'X' icon. Below the title is a placeholder text '-- Bitte vervollständigen --'. The form contains several input fields: 'Vorname *', 'Nachname *', 'Geburtsdatum (TT.MM.JJJJ) *' with a calendar icon, 'Besuchte Einrichtung *' with a dropdown menu, and 'Wohnhaft bei' with another dropdown menu. Below these fields are two buttons: 'Neues Geschwisterkind' and 'Speichern'. At the bottom left, there is a 'Zurück' button. At the bottom right, there is a 'Weiter' button. A blue box highlights the 'Speichern' button, and another blue box highlights the 'Weiter' button. A blue arrow points from the text 'Durch Klick auf „x“ kann die Eingabe gelöscht werden.' to the red 'X' icon. Another blue arrow points from the text 'Klicken Sie im Anschluss auf „Weiter“.' to the 'Weiter' button.

Geschwisterkinder

-- Bitte vervollständigen --

Vorname *

Nachname *

Geburtsdatum (TT.MM.JJJJ) *

Besuchte Einrichtung *

Wohnhaft bei

[*]Pflichtfeld

Bitte berücksichtigen Sie die folgenden Anmerkungen zu Ihren Eingaben:

- Die Anmeldung wird nachrangig bearbeitet, da sie nach dem Anmeldezeitraum erstellt wird
- Sie haben 19:30 Stunden für die Betreuung angegeben, sollten aber für 'Die kleinen Strolche 2' mindestens 20:00 Stunden wählen
- Sie haben 19:30 Stunden für die Betreuung angegeben, sollten aber für 'Die kleinen Strolche 32' mindestens 20:00 Stunden wählen
- Sie haben 19:30 Stunden für die Betreuung angegeben, sollten aber für 'Die kleinen Strolche 4' mindestens 20:00 Stunden wählen

Zurück

Neues Geschwisterkind Speichern

Weiter

Sie können Geschwisterkinder angeben, in dem Sie auf „Geschwisterkind“ klicken.
Durch Klick auf „x“ kann die Eingabe gelöscht werden.

Geben sie hierzu die notwendigen Daten ein.

Im unteren Bereich erhalten Sie Informationen zu Ihrer Anmeldung. Wenn Sie die Betreuungszeiten außerhalb der derzeitigen Öffnungszeiten der Betreuungseinrichtungen angeben, werden Sie darauf hingewiesen. Bitte beachten Sie, dass die gemeldete Betreuungszeit nicht zwingend bei Zuteilung berücksichtigt werden kann!

Klicken Sie im Anschluss auf „Weiter“.

Weitere Daten und Hinweise



The screenshot shows a web form titled 'Weitere Daten zur Anmeldung'. At the top, there are navigation tabs: 'Einrichtungen', 'Anmelder', 'Kind', 'Betreuung', 'Geschwister', and 'Weitere Daten' (which is active). Below the tabs is an 'Abschluss' button. The form has a blue header 'Weitere Daten zur Anmeldung' and a yellow 'FAQ' icon. The main section is 'Bankverbindung' with three input fields for 'IBAN [1]', 'BIC [1]', and 'Kontoinhaber [1]'. Below these fields is a disclaimer: '[1]Die Eingabe der Bankverbindung ist freiwillig. Sie dient nur dazu, dass Sie bei der Aufnahme Ihres Kindes in der Betreuungseinrichtung diese nicht erneut eingeben müssen. Es werden keine Abbuchungen von ihrem Konto im Rahmen dieser Anmeldung vorgenommen. [*]Pflichtfeld'. A yellow information icon is followed by the text 'Bitte berücksichtigen Sie die folgenden Anmerkungen zu Ihren Eingaben:'. Below this are four bullet points: '• Die Anmeldung wird nachrangig bearbeitet, da sie nach dem Anmeldezeitraum erstellt wird', '• Sie haben 19:30 Stunden für die Betreuung angegeben, sollten aber für 'Die kleinen Strolche 2' mindestens 20:00 Stunden wählen', '• Sie haben 19:30 Stunden für die Betreuung angegeben, sollten aber für 'Die kleinen Strolche 32' mindestens 20:00 Stunden wählen', and '• Sie haben 19:30 Stunden für die Betreuung angegeben, sollten aber für 'Die kleinen Strolche 4' mindestens 20:00 Stunden wählen'. At the bottom are 'Zurück' and 'Weiter' buttons. The 'Weiter' button is highlighted with a blue box and an arrow pointing to it from the right.

Einrichtungen Anmelder Kind Betreuung Geschwister Weitere Daten

Abschluss

Weitere Daten zur Anmeldung

FAQ

Bankverbindung

IBAN [1]

BIC [1]

Kontoinhaber [1]

[1]Die Eingabe der Bankverbindung ist freiwillig. Sie dient nur dazu, dass Sie bei der Aufnahme Ihres Kindes in der Betreuungseinrichtung diese nicht erneut eingeben müssen. Es werden keine Abbuchungen von ihrem Konto im Rahmen dieser Anmeldung vorgenommen.
[*]Pflichtfeld

ⓘ Bitte berücksichtigen Sie die folgenden Anmerkungen zu Ihren Eingaben:

- Die Anmeldung wird nachrangig bearbeitet, da sie nach dem Anmeldezeitraum erstellt wird
- Sie haben 19:30 Stunden für die Betreuung angegeben, sollten aber für 'Die kleinen Strolche 2' mindestens 20:00 Stunden wählen
- Sie haben 19:30 Stunden für die Betreuung angegeben, sollten aber für 'Die kleinen Strolche 32' mindestens 20:00 Stunden wählen
- Sie haben 19:30 Stunden für die Betreuung angegeben, sollten aber für 'Die kleinen Strolche 4' mindestens 20:00 Stunden wählen

Zurück Weiter

Sie können im nächsten Schritt freiwillig Ihre Bankverbindung angeben.
Dies hat keine Auswirkung auf die Platz-Vergabe.

Sie können diesen Punkt auch überspringen.

Im unteren Bereich erhalten Sie Informationen zu Ihrer Anmeldung. Wenn Sie die Betreuungszeiten außerhalb der derzeitigen Öffnungszeiten der Betreuungseinrichtungen angeben, werden Sie darauf hingewiesen. Bitte beachten Sie, dass die gemeldete Betreuungszeit nicht zwingend bei Zuteilung berücksichtigt werden kann!

Klicken Sie im Anschluss auf „Weiter“.

Zusammenfassung und Versand

Einrichtungen

Anmelder

Kind

Betreuung

Geschwister

Weitere Daten

Abschluss

Zusammenfassung der Daten

Bitte stimmen Sie der Erklärung am Ende zu

Daten der Eltern

Name
Geburtsdatum (TT.MM.JJJJ)
Familienstand
Staatsangehörigkeit
Herkunftsland
Konfession
Hauptwohnsitz
Neuer Hauptwohnsitz
Telefon
E-Mail
Berufstätig
Elternzeit
Alleinerziehend
Allein sorgeberechtigt
Negativbescheid liegt vor

Max Mustermann
10.03.1940
Ledig

P.O. Box 872
77868 Navasota, TX
ab -

Privat:001 567 2346789
Handy:
Arbeit:
chucknorrisfans@hotmail.com
Nein

Ja
Ja
Ja

Daten des Kindes

Name
Geburtsdatum (TT.MM.JJJJ)
Geschlecht
Staatsangehörigkeit
Sprache
Konfession
Integrationsbedarf
Anmerkungen / eigene Mitteilungen

Thomas Mustermann
06.01.2016 / Pfaffenhofen
Männlich

Einrichtungsart

Kindergarten

Ihre priorisierten Einrichtungen

1. Die kleinen Strolche 2

Dreifabrikastrasse 59
86150 Augsburg

Ansprechpartner
Telefon
FAX
E-Mail
Homepage

Oliver
0821 50879303
0821 50879039
oliver.schuele@h-d-qmbh.de
<http://www.h-d-qmbh.de>

2. Die kleinen Strolche 32

Dreifabrikastrasse 24
86150 Augsburg

Ansprechpartner
Telefon
FAX
E-Mail
Homepage

Oliver
0821 50879303
0821 50879039
oliver.schuele@h-d-qmbh.de
<http://www.h-d-qmbh.de>

3. Die kleinen Strolche 4

Dreifabrikastrasse 25
86150 Augsburg

Ansprechpartner
Telefon
FAX
E-Mail
Homepage

Oliver
0821 50879303
0821 50879039
oliver.schuele@h-d-qmbh.de
<http://www.h-d-qmbh.de>

Bankverbindung

Betreuung

Ihre priorisierten E

Sie können nun Ihre eingegebenen Daten überprüfen.

Prüfen Sie diese sorgfältig, da nach Versand KEINE Änderung der Daten mehr möglich ist!

Bitte beachten Sie, dass dies keine verbindliche Reservierung des Bedarfes ist.

Überprüfen Sie auch Ihre Priorisierungen.

Zusammenfassung und Versand

Bitte berücksichtigen Sie die folgenden Anmerkungen zu Ihren Eingaben:

- Die Anmeldung wird nachrangig bearbeitet, da sie nach dem Anmeldezeitraum erstellt wird
- Sie haben 19:30 Stunden für die Betreuung angegeben, sollten aber für 'Die kleinen Strolche 2' mindestens 20:00 Stunden wählen
- Sie haben 19:30 Stunden für die Betreuung angegeben, sollten aber für 'Die kleinen Strolche 32' mindestens 20:00 Stunden wählen
- Sie haben 19:30 Stunden für die Betreuung angegeben, sollten aber für 'Die kleinen Strolche 4' mindestens 20:00 Stunden wählen

Ich habe die Hinweise zu meiner Anmeldung gelesen und zur Kenntnis genommen. *

Ich willige ein / wir willigen ein, dass die angegebenen Daten in Datenverarbeitungsanlagen gespeichert werden. Die Vorschriften des Datenschutzes werden hierbei beachtet. *

Ich willige ein / wir willigen ein, dass der Träger zu Planungszwecken der Kommune des Wohnsitzes des Kindes die angegebenen Daten übermittelt, sowie die Zu- und Absage des Betreuungsplatzes. Ein Anspruch auf Aufnahme des Kindes in die Kindertageseinrichtung entsteht erst mit Abschluss des Bildungs- und Betreuungsvertrages zwischen den Personensorgeberechtigten und dem Träger der Einrichtung. Ich bin/Wir sind damit einverstanden, dass meine/unsere Daten zur Platzvergabe - sofern es für den Erhalt von Fördergeldern erforderlich ist und es zur Erfüllung des Platzangebotes notwendig ist - auch an nicht priorisierte Einrichtungen weitergegeben werden. Die Richtlinien des Datenschutzes werden dabei eingehalten. *

Ich willige ein, dass alle Personensorgeberechtigten dieser Bedarfsanmeldung sowie der Datenschutzeroberwachung zustimmen. Bei Falschangabe oder Nichtzustimmung aller Personensorgeberechtigten kann dies strafrechtlich verfolgt werden. *

[*]Pflichtfeld

Zurück

Abbrechen Absenden

Bestätigung Hinweise. Klicken Sie hierzu auf das Auswahlfeld und bestätigen Sie entsprechend.

Sollten sie die Daten noch verändern wollen, können Sie dies an dieser Stelle vornehmen (mit Schaltfläche „ZURÜCK“). **Nach „Absenden“** können KEINE Änderungen mehr vorgenommen werden!“

Mit „Absenden“ schließen Sie die Bedarfsanmeldung ab.

Bestätigung Bedarfsanmeldung

Bestätigung Ihrer Anmeldung



Ihre Anmeldung ist bei uns eingegangen.
Sie haben die Anmeldung nach dem Ende der regulären Anmeldefrist abgegeben. Die Anmeldung wird trotzdem berücksichtigt, jedoch wird sie nachrangig behandelt.

Eine Kopie Ihrer Anmeldung können Sie hier herunterladen

Antrag herunterladen

Sie finden die Bestätigung Ihrer Anmeldung auch in Ihrem Postkorb

ⓘ Mocking: Konto: true, Backend: MOCKING

Beenden

Sie erhalten nun die Bestätigung Ihrer Bedarfsanmeldung.

Bitte beachten Sie die Hinweise der Kommune zur Verteilung.

Den Antrag finden Sie im Postfach Ihres Bürgerkontos.

Klicken Sie hierzu oben rechts auf „Mein Konto“.

Unter „Mein Postkorb“ finden Sie die Bestätigung und die zukünftigen Benachrichtigungen!

